

MS Teams

Logowanie do konta ucznia



**Należy uruchomić jedną z następujących
przeglądarek internetowych:**



Google Chrom lub



Microsoft Edge

**Wpisać do wyszukiwarki Google
ms teams i zatwierdzić wyszukiwanie**



ms teams



Szukaj w Google

Szczyśliwy traf

Kliknąć link

www.microsoft.com > pl-pl > group-chat-software ▼

Czat, spotkania, połączenia, współpraca | Microsoft Teams

Microsoft Teams to centrum pracy zespołowej na platformie Microsoft 365, które integruje ludzi, treści i narzędzia, zwiększając zaangażowanie i efektywność.

Pobierz aplikację Teams

Pobierz teraz aplikację **Microsoft Teams** i uzyskaj połączenie na ...

Życiu

Usługi Teams można używać nie tylko do pracy. Możesz teraz

Microsoft Teams | Klasa online

Stwórz interaktywną klasę online przy użyciu usługi Microsoft ...

Spotkania online

Organizuj spotkania na zupełnie nowym poziomie. Spotkania w

Funkcje trybu Razem i widoku dużej galerii są obecnie udostępniane klientom.

Microsoft Teams

Więcej sposobów na sprawną pracę w zespole.

Bezpłatnie utwórz konto

Zaloguj się

Kliknąć przycisk
Zaloguj się





← ty@alodg.onmicrosoft.com

Wprowadź hasło



Hasło

Zaloguj

Adres e-mail, telefon lub Skype

[Nie pamiętam hasła](#)

Nie masz konta? [Utwórz je!](#)

Zaloguj

Jeśli to kolejne
logowanie do usługi,
właściwy login będzie
tutaj widoczny



Zaloguj

Adres e-mail, telefon lub S

Nie masz konta? [Utwórz je!](#)

**Jeśli login nie został zapamiętany, należy
w oknie adres e-mail lub podobnym
wpisać swój
imie.nazwisko@alodg.onmicrosoft.com**

Wprowadź hasło

Hasło

Nie pamiętam hasła

Zaloguj się przy użyciu innego konta

**Wpisać hasło
i nacisnąć Zaloguj**

Zaloguj



Chcesz, aby Cię nie wylogowywać?

Jeśli wybierzesz przycisk Tak, zobaczysz mniej monitów o zalogowanie się.

☐ Nie pokazuj ponownie

Nie

Tak

Kliknąć Nie

Microsoft Teams




**Pobierz aplikację Teams i łatwiej
utrzymuj kontakty.**

Pobierz aplikację systemu Windows

Zamiast tego użyj aplikacji internetowej

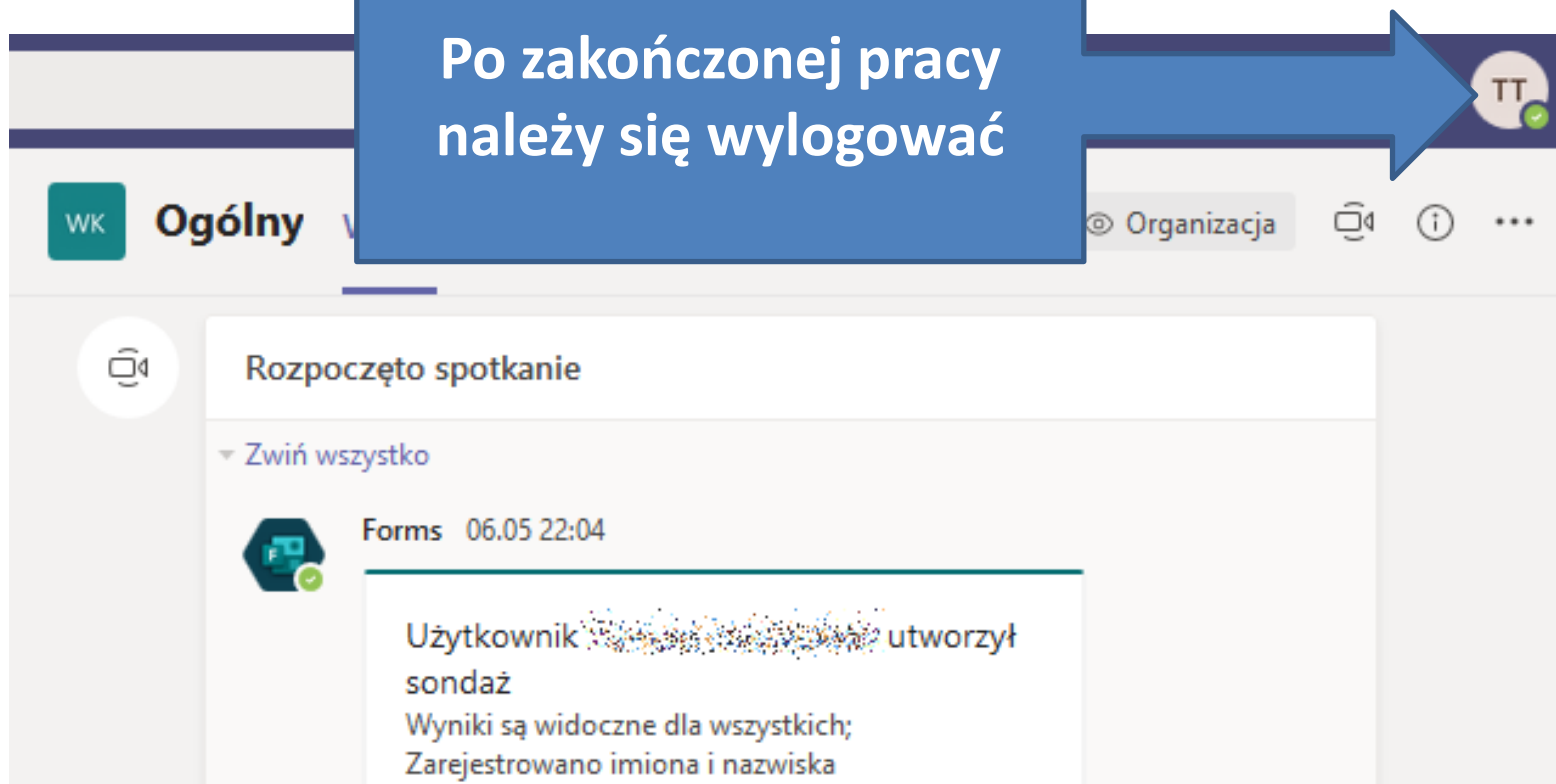
**Jeśli planujemy
pracować poprzez
przeglądarkę
internetową**



**Użytkownik zostanie
zalogowany do swojego konta
w MS Teams z dostępem do
przedmiotów**

**W widoku głównym MS
Teams uzyskujemy
dostęp do przedmiotów**


Po zakończonej pracy
należy się wylogować







Tytus
Zmień obrazek profilowy

 Dostępny >

 Ustaw status opisowy

 Zapisane

 Ustawienia

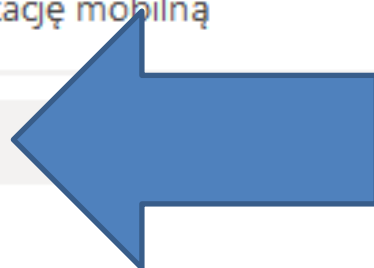
Skróty klawiaturowe

Informacje >

Pobierz aplikację klasyczną

Pobierz aplikację mobilną

Wyloguj się





Nastąpiło wylogowanie z konta

Zalecane jest zamknięcie wszystkich okien przeglądarki.

Należy poczekać aż do pojawienia się komunikatu o wylogowaniu z konta.

Po wylogowaniu, zaleca się zamknięcie wszystkich okien przeglądarki internetowej lub wyłączenie przeglądarki przed ponownym użyciem na innych stronach www.